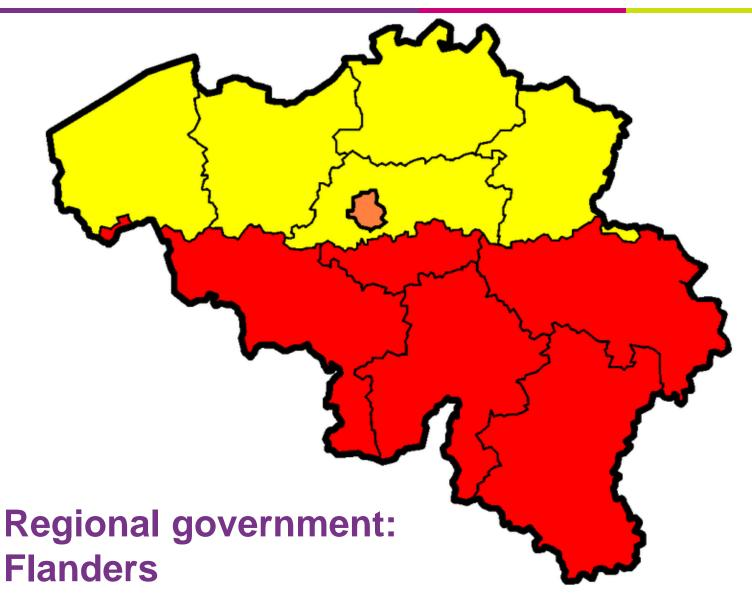




Localizing the SDGs – Experience of local authorities in Flanders, Belgium

Belgium: a complicated country





VVSG - Conférence Internationale 5-9 octobre 2015



Awareness Raising Activities





SDGs in Your Municipality

50 Practical Awareness-Raising Examples



Awareness Raising Activities












Awareness Raising Activities





Include it in all organizations' activities









Workshops and seminars to LG







LOCAL HEROES







Fietsroutes provincie Anwerpen

Fair Trade Ecocyclo

Fietstocht langs (h)eerlijke inspiratiepunten in Beerse, Oud-Turnhout, Turnhout en Vosselaar













Pilot- experiment: include SDGs in all steps of municipal policy plans







LOCALIZING THE SUSTAINABLE DEVELOPMENT GOALS



Local support for global challenges



VVSG -

SDG-Toolbox

VVSG



	Policy planning	Organisational culture
Local Government	 SDGs in municipal context analysis and white paper SDGs in local political parties SDGs in vision/mission SDGs in MultiAnnual Plan Actions per SDG SDG reporting codes SDG-check SDG indicators Circle exercise SDGs in all policy domains 	 VVSG declaration of commitment on SDGs SDGs as crosscutting programme Tool for self analysis Raising awareness with staff 50 practices of SDG Awareness raising Municipal staff looking for local heroes for global goals
Network	 SDG-indicators with partners and stakeholders SDGs in municipal advisory citizens councils SDGs in participatory processs 	 Circle Exercise 50 practices of SDG Awareness raising Week of the Sustainable Municipality

SDG-Toolbox

Policy planning

- SDGs in municipal context analysis and white paper
- SDGs in local political parties
- SDGs in vision/mission
- SDGs in MultiAnnual Plan
- Actions per SDG
- SDG reporting codes
- SDG-check
- SDG indicators
- Circle exercise
- SDGs in all policy domains
- Network

Local Government

- SDG-indicators with partners and stakeholders
- SDGs in municipal advisory citizens councils
- SDGs in participatory processs
- •





De duurzame ontwikkelingsdoelstellingen in de stad/gemeente



SDG-Toolbox

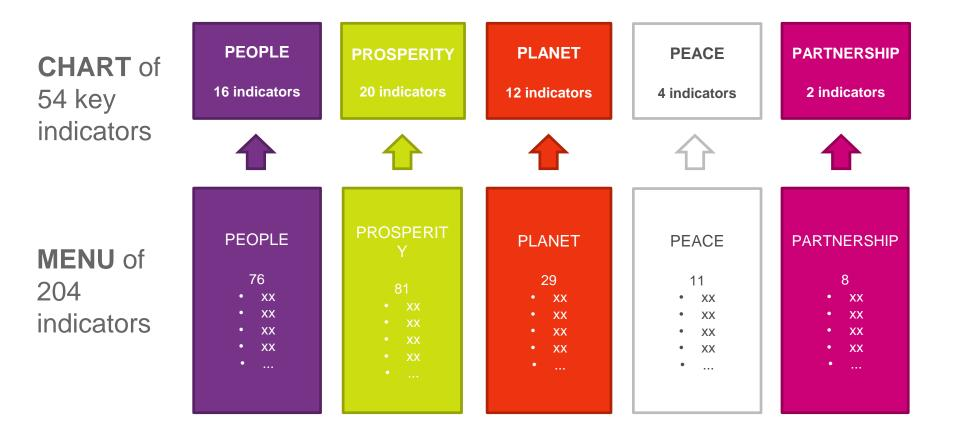


	Policy planning	Organisational culture
Local Government	 SDGs in municipal context analysis and white paper SDGs in local political parties SDGs in vision/mission SDGs in MultiAnnual Plan Actions per SDG SDG reporting codes SDG-check SDG indicators Circle exercise SDGs in all policy domains 	 VVSG declaration of engagement on SDGs SDGs in vision/mission SDGs as crosscutting programme Tool for self analysis Raising awareness with staff 50 practices of SDG Awareness raising Municipal staff looking for local heroes for global goals
Network	 SDG-indicators with partners and stakeholders SDGs in municipal advisory citizens councils SDGs in participatory processs 	 Circle Exercise 50 practices of SDG Awareness raising Week of the Sustainable Municipality
G-		



- Relevance of subtargets → 91 of 169 = relevant for Flemish LG
- Availability of data → central (federal or regional available + easy municipal acces to data)
- 3. Level of impact on local government
- 4. Link with Flemish, Belgian of EU (or global) level
- > 200 INDICATORS >> 54 key-indicators







Cluster	Goal		Indic	ator		
cluster	Cour		mate			
	1. Eradicate poverty everywhere and in all its manifestations	Births in disadvantaged families	Citizens with payment difficulties	Affordability of housing: housing ratio	Persons with an (equivalent) living wage	
	2. End hunger, achieve food assurance, improve food, and promote sustainable agriculture	Food distribution	Number of short-chain farms			
	3. Ensure good health and promote well-being for all ages	Local Health Indicator Mobility	Affordability of health care	Mental health	Satisfaction with health services	
People	4. Ensure equal access to high-quality education and promote lifelong learning for all	Premature end of education in secondary education	Presence of pre-schoolers in education	Unemployment of low-skilled workers	Lack of educational opportunities indicator	
	5. Achieve gender equality and empowerment for all women and girls	Partner violence	Presence of women in managerial civil service and political positions in the municipality			
	7. Ensure access to affordable, reliable, sustainable and modern energy for all	Total energy consumption of households for heating	Sustainability of the residence	Energy-poverty of households	Green power	
	8. Promote <u>long-term</u> , inclusive and sustainable economic growth, full and productive employment and decent work for all	Employment rate	Gross value added per working citizen	Long-term unemployed	Employment through Public Centre fo Social Welfare guidance	r Industrial waste from the municipality
	9. Create resilient infrastructure, promote inclusive and sustainable industrialisation, and encourage innovation	Accessibility of the municipal city centre by bike and public transport	Greenhouse gas emissions from households, tertiary and industry	Internet connection		
	10. Reduce inequality within and between countries	Fiscal income below the critical threshold	Prosperity index	Social integration in the neighbourhood	I.	
	11. Make cities and human settlements inclusive, safe, resilient and sustainable	Comfort level of the residence	Dominant means of transport for journeys between home and work, school or training	Active involvement of the citizens	Residual waste per citizen	Air quality
	6. Ensure access and sustainable management of water and sanitary facilities for all	Sewerage and treatment levels	Water quality	Water grid connection rate		_
	12. Ensure sustainable consumption and production patterns	Recycling	Sustainable procurement policy	Environmentally-conscious actions		
Planet	13. Take urgent action to combat climate change and its impact	Soil sealing	Greenhouse gas emissions from households. tertiary and industry	Covenant of Mayors/local climate plan		
	14. Conserve and make sustainable use of oceans, seas and maritime resources	Street and swept-up waste				
	15. Protect, restore and promote the sustainable use of continental ecosystems, manage forests and woods sustainably, combat desertification, stop land degradation, and stop the loss of biodiversity	Uncultivated land: share of arable land & forest	Vegetation in the municipality			
Peace	16. Promote peaceful and inclusive societies for sustainable development, ensure access to the justice system for all, and build effective, responsible and accessible institutions at all levels	General sense of insecurity	Diversity in the administration	Consultation of citizens	Satisfaction with the services	
Partnership	17. Enhance the means of implementation and revitalise the global partnership for sustainable development	Share of municipal budget for local- global policy	Budget for international development grants as part of grant budgets			





Automatisch opslaan 🤇	े । भिर्	÷		Local	_SDGindicators - E	xcel			Hulpmidde	elen voor tal	bellen			Janssens Bert 🖪	– ø >
Bestand Start Inv	voegen Tekenen	Pagina-indeling	Formules	Gegevens	Controleren	Beeld Help	PDF-XCha	ange V6	On	twerpen	٩ ٩ ٩	/ertel wat u wilt doen		🖻 Delen	🖵 Opmerkingen
Plakken • Øpmaak kop		<u>U</u> • 🖽 • 🖉	_	= [≫] * ≡ = =				,0ŏ ', ŏ	Voorwaardelij opmaak *	als tab	ken Celstijlen	Invoegen Verwijderen		filteren *	Zoeken en selecteren *
Klembord	Fa	Lettertype	Fa		Uitlijning	Ex.	Getal	F≱		Stijlen		Cellen		Bewerken	
D2 • !	В	ater grid connectio	D	E Availability	Description	F		G	H	1	J	IN indicator		Link with Vision 2010 Elemish G	L
Goal Goal G. Ensure availability and sustainable management of water and sanitation for al	Subtarget 6.1 By 2030, achieve universal and equita If affordable drinking water for all	able access to safe and Relevant	Water grid connection rate	Central	Share (%) of citizens connected	to the mains water network	VMM and intermo companies	unicipal drinking wate		%	Comment	6.1.1 Proportion of population using safely	y managed drinking water servi	37. By 2030, every water user has th ices transparent and reasonable cost. Th	e best possible access to water at a re quality and affordability of drinking
2	6.1 By 2030, achieve universal and equita	able access to safe and Relevant	Water connection	Local	Number of effective connection of requests	ns to drinking water compared to	LACs PCSWs - loca	al advisory committee mber of connection		%		6.1.1 Proportion of population using safely	y managed drinking water servi	water for citizens, including vulnera 37. By 2030, every water user has th iCES transparent and reasonable cost. Th water for citizens, including vulnera	e best possible access to water at a re quality and affordability of drinking
6. Ensure availability and sustainable management of water and sanitation for al			Affordability of energy and water	Central (central cities)	Share (%) of citizens who belon difficulties unable to pay for ele	g to a household with payment ectricity/water/gas/fuel on time	https://gemeente e/energie-armoe	temonitor.vlaanderen ede-huishoudens	n.b External	%	Also applies to 7.1	6.1.1 Proportion of population using safely	y managed drinking water servi	37. By 2030, every water user has th	e best possible access to water at a re quality and affordability of drinking
6. Ensure availability and sustainable management of water and sanitation for al	6.2 By 2030, achieve access to adequate a sanitation and hygiene for all and end op II special attention to the needs of women vulnerable situations	en defecation, paying Delevent	Public toilets	Local	Number of public toilets		Can be collected	locally	External	Number		6.2.1 Proportion of population using safely hand-washing facility with soap and water	managed sanitation services,		
 Ensure availability and sustainable management of water and sanitation for al 	6.3 By 2030, improve water quality by red eliminating dumping and minizing rele	ease of hazardous portion of untreated Relevant	Treatment level and serverage level	Central	Number of citizens connected to water to a sewage treatment pl	o a sewerage system who discha ant in relation to the number of	rge https://gemeente citizens e/zuiveringsgraad	emonitor.vlaanderen d-riolering	n.b External	%		6.3.1 Proportion of wastewater safely treat 6.3.2 Proportion of bodies of water with go		38. By 2030, water contamination h hydromorphology has been restored achieved in most Flemish watercour crucial step towards a robust water protecting the marine environment.	to ensure that a good condition can b ses and groundwater layers as a
 Ensure availability and sustainable management of water and sanitation for al 7 	6.4 By 2030, substantially increase water- all sectors and ensure sustainable withdr II freshwater to address water scarcity and the number of people suffering from water scarcity and	rawals and supply of substantially reduce ter scarcity	Water consumption in municip buildings	al Local	Water consumption in m [®] in the	e buildings managed by the mun	icipality Can be collected l	locally	External	%		6.4.1 Change in water-use efficiency over t 6.4.2 Level of water stress: freshwater with freshwater resources		39. By 2030, the water supply will b protecting surface and groundwater	resources and creating sufficient on the other hand, by avoiding waste,
6. Ensure availability and sustainable management of water and sanitation for all R	6.5 By 2030, implement integrated water resou levels, including through transboundary coope Tegen 2030 het geïntegreerde beheer van de w implementeren op alle niveaus, ook via gerich	eration as appropriate6.5 Not										6.5.1 Degree of integrated water resources man 6.5.2 Proportion of transboundary basin area wit cooperation	agement implementation (0-100) th an operational arrangement for	water	
6. Ensure availability and sustainable management of water and sanitation for al	6.6 By 2020, protect and restore water-re	lated ecosystems,	Water quality	Central	different measuring networks: BBI/MMIF, PIO, fertiliser action phytoplankton		y, is, http://geoloket.v	vmm.be/Geoviews/	External	Average		6.6.1 Change in the extent of water-related	d ecosystems over time		
6. Ensure availability and sustainable management of water and sanitation for al	6.6 By 2020, protect and restore water-re including mountains, forests, wetlands, r lakes		Water quantity	Central	Overview of flow area manager	ment plans	http://www.geop cationfolder/geol stroomgebiedbeł		ppli External	%		6.6.1 Change in the extent of water-related	d ecosystems over time		
6. Ensure availability and sustainable management of water and sanitation for al	6.6 By 2020, protect and restore water-re including mountains, forests, wetlands, r lakes 6 a By 2020, expand international cooperation	rivers, aquifers and Relevant	Soil sealing	Central	the soil surface has changed by	area which nature and/or condit the placement of artificial, (sem use the loss of essential soil eco	i- o/hodomofdishti	temonitor.vlaanderen ing	n.b External	%	Also applies to 11.5 and 13.1	6.6.1 Change in the extent of water-related	d ecosystems over time		
6. Ensure availability and sustainable management of water and sanitation for all	support to developing countries in water- and activities and programmes, including water ha water efficiency, waterwater treatment, recycl	I sanitation-related Not arvesting, desalination,										6.a.1 Amount of water- and sanitation-related o a government-coordinated spending plan			
6. Ensure availability and sustainable management of water and sanitation for all	6.b Support and strengthen the participation or improving water and sanitation management 12.1 Implement the 10-Year Framework of Prog Consumption and Production Patterns, all cour developed countries taking the least taking the developed countries taking the least taking the selection.	of local communities in Not prammes on Sustainable										6.b.1 Proportion of local administrative units wi procedures for participation of local communitie 12.1.1 Number of countries with sustainable con	es in water and sanitation manage	ement	
12. Ensure sustainable consumption and production patterns	developed countries taking the lead, taking in development and capabilities of developing c											12.2.1 Number of countries with sustainable complans or SCP mainstreamed as a priority or a targ 12.2.1 Material footprint, material footprint	get into national policies		
12. Ensure sustainable consumption and production patterns	12.2 By 2030, achieve the sustainable man efficient use of natural resources	nagement and Relevant	Environmentally-conscious actions	Central (central cities)	Share (%) of citizens who indica manner	ate to act in an environmentally-	conscious https://gemeente e/milieubewust-	emonitor.vlaanderen handelen	n.b External	%	Also applies to 4.7	I2.2.1 Material rootprint, material rootprin GDP 12.2.2 Domestic material consumption, dor consumption per capita, and domestic mat consumption per GDP	mestic material	32. By 2030, we will close as many of economy and the carbon footprint a	nd material footprint of the Flemish relation to the life quality and food
12. Ensure sustainable consumption and production patterns	12.3 By 2030, halve per capita global food and consumer levels and reduce food los and supply chains, including post-harves	sses along production Relevant	Food waste	Central (central cities)	Share (%) of citizens who indica	ite to 'limit throwing away food'	https://gemeente e/milieubewust-i	temonitor.vlaanderen -handelen	n.b External	N	part of environmentally- conscious actions (indicator for 12.2). In the context of this goal, it is also important to consider administration measures to reduce the own food waste.	12.3.1 Global food loss index		32. By 2080, we will close as many economy and the carbon footprint a consumption will have decreased in weste has been reduced by 30% in F	nd material footprint of the Flemish relation to the life quality and food
12. Ensure sustainable consumption and production patterns	12.4 By 2020, achieve the environmentall of chemicals and all wastes throughout th accordance with agreed international fra- significantly reduce their release to air, v to minimize their adverse impacts on hus	heir life cycle, in imeworks, and water and soil in order										12.4.1 Number of parties to international n environmental agreements on hazardous v chemicals that meet their commitments ar transmitting information as required by ea agreement	waste, and other nd obligations in		
< → Introductio	on Goals chart Peo	ople Prosperity	Planet Peace	Partnershi	p Cross indicate	ors 🕂				•					Þ
															+ 50

Indicator: Water Grid Connection Rate



	А	В		С		D	E
1	Goal 🗸	Subtarget		Relevance 🚽	Indicator	-	Availability
2	6. Ensure availability and sustainable management of water and sanitation for all	6.1 By 2030, achieve universal and equitable affordable drinking water for all	e access to safe and	Relevant	Water grid con	nection rate	Central
3	6. Ensure availability and sustainable management of water and sanitation for all	6.1 By 2030, achieve universal and equitable affordable drinking water for all	e access to safe and	Relevant	Water connect	tion	Local
	6. Ensure availability and sustainable	6.1 By 2030, achieve universal and equitable	e access to safe and	Relevant	Affordability of	f onergy and water	Central (cen
1	Description		Source		-	Indicator focus	👻 Unit
2	Share (%) of citizens connected to the	mains water network	VMM and interm companies	unicipal drinki	ng water	External	%
3	Number of effective connections to dri requests	nking water compared to number of	LACs PCSWs - loca PCSW for the num requests			External	%
	Share (%) of citizens who belong to a h	ousehold with payment difficulties	https://gemeente	emonitor.vlaai	nderen.be/e	Extornal	0/
	UN indicator		🖵 Li	ink with Visio	n 2030 Flem	ish Government	
	6.1.1 Proportion of population usir	ng safely managed drinking water serv	i <mark>ces</mark> tr	ansparent and	reasonable co	has the best possi ost. The quality and Ilnerable groups, r	d affordabilit
	6.1.1 Proportion of population usir	ng safely managed drinking water serv	ices tr	ansparent and	reasonable co	has the best possi ost. The quality and Ilnerable groups, r	d affordabilit
	6.1.1 Droportion of population usin	ng cafoly managod drinking water conv		· · · · · · · · · · · · · · · · · · ·		has the best possi	

SDG-Toolbox



Policy planningSDGs in municipal context	Organisational culture
 SDGs in municipal context 	
 analysis and white paper SDGs in local political parties SDGs in vision/mission SDGs in Multi Annual Plan Actions per SDG SDG reporting codes SDG-check SDG indicators Circle exercise SDGs in all policy domains 	 VVSG declaration of engagement on SDGs SDGs in vision/mission SDGs as crosscutting programme Tool for self analysis Raising awareness with staff 50 practices of SDG Awareness raising Municipal staff looking for local heroes for global goals
 SDG-indicators with partners and stakeholders SDGs in municipal advisory citizens councils SDGs in participatory processs 	 Circle Exercise 50 practices of SDG Awareness raising Week of the Sustainable Municipality
	 SDGs in local political parties SDGs in vision/mission SDGs in Multi Annual Plan Actions per SDG SDG reporting codes SDG-check SDG indicators Circle exercise SDGs in all policy domains SDG-indicators with partners and stakeholders SDGs in municipal advisory citizens councils SDGs in participatory processs

Reaching out towards politicians



- Information sessions for city councils
- In introduction sessions for new elected members of municipal councils



Reaching out towards politicians



- Information sessions for city councils
- In introduction sessions for new elected members of municipal councils
- SDGs in party manifestos & coalition agreement

VVSG memorandum for elections



STRATEGISCH DOSSIER 1 - Volwaardige lokale autonomie en beleidsruimte

Verantwoordelijkheid krijgen én waarmaken, binnen Vlaamse en federale kaders.

- Samenlevingsproblemen worden complexer en vragen innovatief maatwerk. Innovatie groeit doorgaans van onderuit. Op lokaal niveau komt alles samen en is er ook meer ruimte voor experiment.
- Het vertrouwen van burgers is het grootst in het lokaal bestuur.
- Vertrekken vanuit heldere basisrollen: een kaderstellende Vlaamse en federale overheid en lokale besturen die de beleidsruimte nemen en krijgen voor lokaal maatwerk.

Dit dossier draagt bij aan de volgende duurzameontwikkelingsdoelstellingen:



Intenties van de gemeenten

- 1. We versterken de lokale regiecapaciteit.
- 2. We betrekken alle voorzieningen en diensten op het grondgebied bij het beleidsproces.
- 3. We maken nog meer werk van een actieve en democratische aansturing, opvolging en geregelde evaluatie van verzelfstandigde entiteiten en samenwerkingsverbanden, zowel politiek als ambtelijk.
- 4. We maken extra werk van het aantrekken en behouden van competente medewerkers door aandacht voor sterke organisaties gebaseerd op innovatieve concepten (zoals innovatieve arbeidsorganisatie, expertisecenters,...) talentmanagement en een volwaardig HR-beleid.
- We zetten in op een betere ondersteuning en omkadering van de bestuurders, en dan vooral van de raadsleden.
- 6. We investeren in de samenwerking tussen de politiek en de organisatie.
- 7. We grijpen de integratie van gemeente en OCMW aan om te komen tot een sterk lokaal beleid, met bijzondere aandacht voor lokaal sociaal beleid.

Vragen van de VVSG aan de andere overheden

- We vragen dat de Europese, federale en Vlaamse overheid de lokale besturen beschouwen én behandelen als een volwaardig en democratisch gelegitimeerd overheidsniveau dat het recht én de plicht heeft om zelf beleidskeuzes te maken voor het eigen grondgebied.
- 2. We vragen dat de federale en Vlaamse overheid de lokale besturen erkennen als regisseurs van het lokale beleid. Dat vraagt echte doorzettingsmacht (het kunnen aansturen van andere partners) voor de lokale besturen t.a.v. andere actoren op het terrein, bv. door een slot op de middelen in te bouwen voor voorzieningen en diensten die lokaal actief zijn en door de federale of Vlaamse overheid gesubsidieerd worden: een deel van die middelen wordt pas uitgekeerd als deze voorzieningen en diensten meewerken aan de voorbereiding en de uitvoering van het lokaal beleid. Dat betekent ook dat een overdracht van regiebevoegdheid gepaard gaat met de overdracht van de eraan verbonden financiële middelen naar de lokale besturen. (FICHE 01)

- 3. We pleiten voor federale en Vlaamse regelgeving die vooral kaders vastlegt, en de concrete invulling en instrumenten aan de lokale besturen overlaat. De "wat" is het kader en de "hoe" vormt het instrument (met de creativiteit) dat wij lokaal willen realiseren.
- We vragen dat de Europese Commissie en de federale en Vlaamse overheden de lokale besturen actief betrekt als mede-overheden in de totstandkoming van de Europese regelgeving volgens het principe van actieve subsidiariteit. (FICHE 02)
- We vragen (opnieuw) dat geplande federale en Vlaamse beleidsmaatregelen altijd gepaard gaan met een lokaal effectenrapport, dat op een ernstige wijze de verwachte positieve en negatieve gevolgen van die maatregelen in kaart brengt (financieel, personeel, beleidsruimte, burgers, ...).
- 6. We pleiten, naar het voorbeeld van het Overlegcomité, voor een geregeld (twee keer per jaar) structureel politiek overleg tussen een vertegenwoordiging van de lokale besturen enerzijds, en de kernministers van de federale, respectievelijk Vlaamse regering anderzijds over een gezamenlijk te bepalen agenda.
- 7. We pleiten voor echte experimenteerruimte voor lokale besturen en voor regelluwe ruimtes en periodes. Wat niet meer werkt is eerst alles bekijken, dan beslissen en dan nog eens zoveel jaar wachten tot de uitvoering een feit is. Ook overheden moeten sneller en meer wendbaar (agile) werken. Het lokale niveau leent zich daar het best toe.
- 8. We pleiten voor gecoördineerde en consistente regelgeving richting lokale besturen, zowel binnen de Vlaamse en de federale overheid, als tussen beide overheidsniveaus. Dat kan door in elke regering één minister aan te stellen als uniek politiek aanspreekpunt en coördinator van alle wetgeving en beleidsinitiatieven met betrekking tot lokale besturen.
- 9. We pleiten voor een betere omkadering van de gemeenteraad en de gemeenteraadsleden, met een beter personeelsstatuut, met gelijkwaardigheid van het politieke verlof tussen privé en publieke sector, de mogelijkheid dat raadsleden (eventueel vanaf een bepaalde grootte van gemeente) een deeltijds loon kunnen krijgen, enz. "Minder in aantal maar beter gewaardeerd" is hierbij een bespreekbare eis.
- 10. We vragen meer mogelijkheden voor een competitieve verloning voor de lokale medewerkers, flexibiliteit in lokale rechtspositieregeling om met innovatieve instrumenten te kunnen werken vanuit een volwaardige HR-visie. (FICHE 03) Dit is een pieldooi voor ruimere Vlaamse kaders, waarin lokale besturen zelf hun ding kunnen doen zoals ze dat willen om een aantrekkelijke organisatie uit te bouwen waarbij talent-management mogelijk is. Maar het is ook een pleidooi oon een gezamenlijke visie met Vlaanderen uit te bouwen, in samenspraak met werknemersorganisaties, en zo inspiratie te bieden met werkbare kaders voor het lokale nievau. Zo pleiten we voor de oprichting van een sectoraal vormingsfonds om de professionalisering van medewerkers en politiek personeel verder te ondersteunen (FICHE 04). Op federaal niveau willen we een gelijkwaardige benadering voor de veiligheidsmensen op het terrein zodat ook zij in staat zijn om een innovatieve organisatie met bijhorend HR-beleid te kunnen voeren.
- 11. We pleiten voor een middelenverschuiving van de centrale overheden naar de lokale besturen, waardoor het aandeel van de lokale overheidsuitgaven binnen het totale Bruto Binnenlands Product (BBP) toeneemt. Op die manier kan de huidige 7,1% van het BBP evolueren naar het Europese gemiddelde van 10,7%, (FICHE 05)
- 12. We vragen een grondige Vlaams-lokale evaluatie van de via het Decreet Lokaal Bestuur ingevoerde beperking van het aantal leden van de raad van bestuur van intergemeentelijke en OCMW-samenwerkingsverbanden tot vijftien, met als elementen: efficiëntie en effectiviteit, democratische controle, aansturing en transparantie. Op basis van deze evaluatie moet een bijsturing van deze maatregel mogelijk zijn.

Find local politicians that embrace the SDGs (champions)







At the HLPF in New York on SDG 11





SDGs and decentralised cooperation



SDGs & decentralised cooperation: Why?

- Shared language
- Find a shared focus
- Visibility





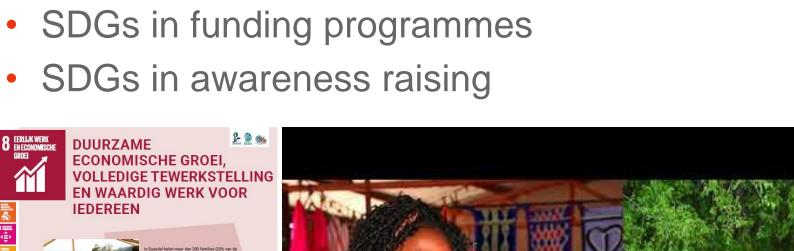
VVSG -

BIERBEEK

đ

SDGs & decentralised cooperation: How?

- SDGs in awareness raising





WEEFGROEP HATUN CONDOR De verbroedering ondersteunt de vrouwen var de weefgroep Hatun Condor uit Susudel. Zij beren met hun weefwerken wat extra center het laatje te krijgen.



dinkomen uit de pr tenen. Dat genereert een maand ingeveer \$450 à \$500 voor een g van vijf personen. De bak

GEMEENSCHAPSTOERISME Oña heeft heel wat toeristisch potentieel op vlak van natuur, erfgoed en cultuur. Zowel in Oña als in Susudel is er een groep die het gemeenschapstoerisme uitbou We steunen hun initiatieven vanuit de door groepsreizen in te richten

waarbij de organisatie bijna volledig in handen is van de lokale groepen FAIRTRADEGEMEENTE

Biedeskei isi sindi 2008 Feirfradefamente. Du bereken dir ber generater bertrauc die likelit andersite zu bertrauter unseinspipen ister beitr Fair Trade of dentijke handet. Door een eerlijke prist betraten en producter son erechtsmeke mongelijke topen bij der obdenet, genandert Fair Trade een duzzam parterschag, met regeset word de meesere, de abeidesmetandige son ander einer bisate politige gebruikt och het verbiosteringscomfet listate politige gebruikt och het verbiosteringscomfet eintradprouccient bein hand bigeriensten ein eintradprouccient bein eintradprouccient ein eintradprouccient eintradprouccient ein eintradprouccient eintradprouccient ein eintradprouccient eintradprouccient ein eintradprouccient eintradprouccient eintradprouccient ein eintradprouccient eintradprouccient ein eintradprouccient eintradprouccient eintradprouccient ein eintradprouccient eintradprouccient eintradprouccient ein eintradprouccient e

Enkele jongeren uit Oña volgden tijdens de uitwisseling in 2017 een workshop over duurzaam toerisme bij Via Via Tourism Academy (Joker). Dat inspireerde hen om toeristen op een duurzame manier te ontvangen en rond te leiden in hun dorp.





SDGs & decentralised cooperation: How?

- SDGs in funding programmes
- SDGs in awareness raising
- SDGs to define themes of collaboration

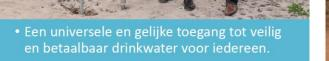




6 SCHOON WATER

SDGs & decentralised cooperation: How?

- SDGs in funding programmes
- SDGs in awareness raising
- SDGs to define themes of collaboration
- SDGs in work visits









- SDGs in funding programmes
- SDGs in awareness raising
- SDGs to define themes of collaboration
- SDGs in work visits
- Enhance policy on SDGs in both partner municipalities

Lessons Learned





16 PEACE, JUSTICE AND STRONG INSTITUTIONS

15 LIFE ON LAND

14 LIFE BELOW WATER

> RESPONSIBLE Consumption And production

> > SUSTAINABLE CITIES AND COMMUNITIES

> > > 10 REDUCED INEQUALITIES

13 GLIMATE ACTION





PUVERIY



GOOD HEALTH And Well-Being

> QUALITY EDUCATION

GENDER EQUALITY

5

CLEAN WATER AND SANITATION

3

No one-size-fits-all approach

- Build on what already exists
- Move beyond business as usual towards a transition for sustainable development
 - Repeat, repeat, repeat

9 INDUSTRY, INNOVATION AND INFRASTRUCTURE AFFORDABLE AND CLEAN ENERGY

8 DECENT WORK AND ECONOMIC GROWTH



www.vvsg.be/sdgs

- Animation movie in English, French and Spanish
- Publication <u>SDGs in your municipality</u>: <u>50 practical awareness</u> <u>raising examples</u>
- Publication with <u>municipal actions for every SDG</u>
- Gameboard 17 SDGs: <u>core theme</u> and <u>3 levels</u> (circle exercise)
- Scenarios for_integrating the SDGs into <u>the context analysis</u> + into <u>the multi-year plans</u>
- <u>Municipal practices per SDG</u>
- Excel document with the local SDG-indicators and the manual





internationaal@vvsg.be